

PENDAFTARAN SISTEM PORTAL iSPEKS

Makluman :

- Semua pengguna adalah **WAJIB** menggunakan emel rasmi kerajaan sahaja untuk pendaftaran dan log masuk ke sistem Portal iSPEKS.
- Pengguna baru yang ingin menggunakan Portal iSPEKS perlu menyemak dengan Unit Gaji di Jabatan masing-masing sekiranya gagal untuk Login Kali Pertama.

Ini adalah bagi memastikan maklumat **No. Kad Pengenalan** adalah tepat dan **Emel Rasmi** telah dikemaskini di dalam modul Gaji sistem iSPEKS.

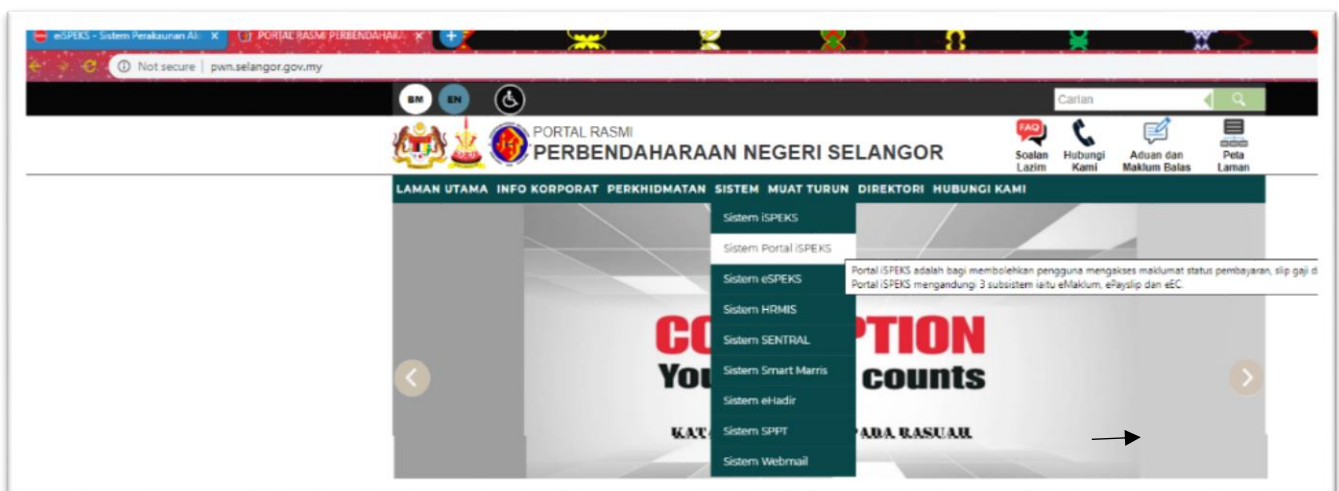
- Manual Pengguna Modul Portal iSPEKS boleh didapati di <http://pwn.selangor.gov.my>

(pilih pada **MUAT TURUN > iSPEKS > Manual Sistem iSPEKS > 8. Portal**

Taip url pada browser web <https://p.ispeks.selangor.gov.my/eispeks/main> atau ;



Pergi ke laman web <http://pwn.selangor.gov.my/> → pilih pada **SISTEM** → klik pada **Sistem Portal iSPEKS**



Kemudian pilih pada butang **Login Kali Pertama** dan klik.



PORTAL iSPEKS versi 2.1
Sistem Perakaunan Akruan Kerajaan Negeri

**SELAMAT DATANG KE
PORTAL iSPEKS**
JABATAN AKAUNTAN NEGARA MALAYSIA

Log Masuk

ID Pengguna

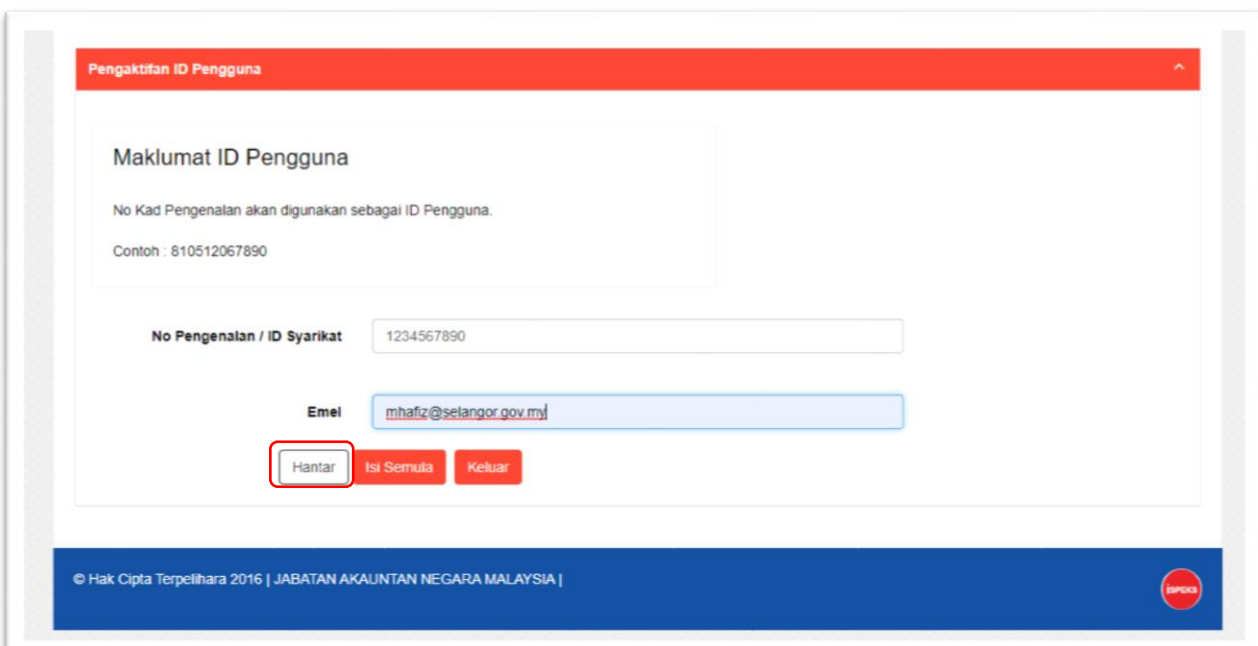
Seterusnya

Login Kali Pertama Lupa Kata Laluan

Pengenalan

Portal iSPEKS adalah satu produk yang dibangunkan oleh Jabatan Akauntan Negara Malaysia bagi membantu Perbendaharaan Negeri membolehkan pengguna mengakses maklumat status pembayaran, slip gaji dan laporan penyata tahunan melalui internet. Portal iSPEKS mengandungi 3 subsistem iaitu eMaklum, ePayslip dan eEC. Walau bagaimanapun, ke semua modul di dalam Portal iSPEKS boleh diakses melalui satu (1) skrin login.

Paparan Pengaktifan ID Pengguna akan dipaparkan, pengguna perlu mengisi maklumat yang diperlukan → kemudian tekan butang **Hantar**.



Pengaktifan ID Pengguna

Maklumat ID Pengguna

No Kad Pengenalan akan digunakan sebagai ID Pengguna.
Contoh : 610512067890

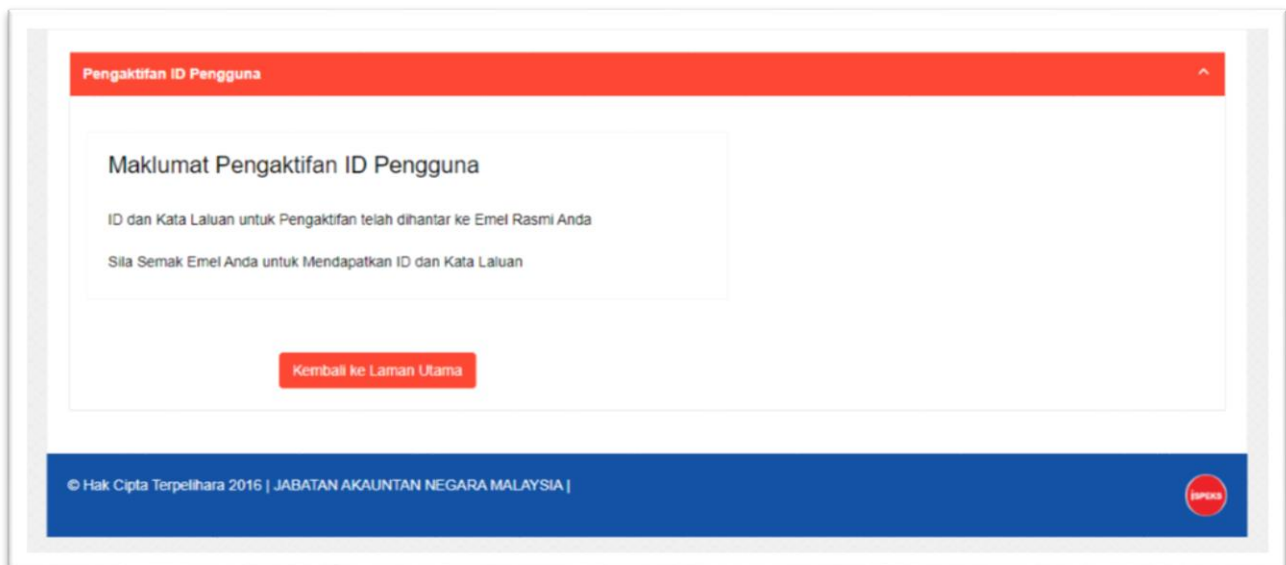
No Pengenalan / ID Syarikat

Emel

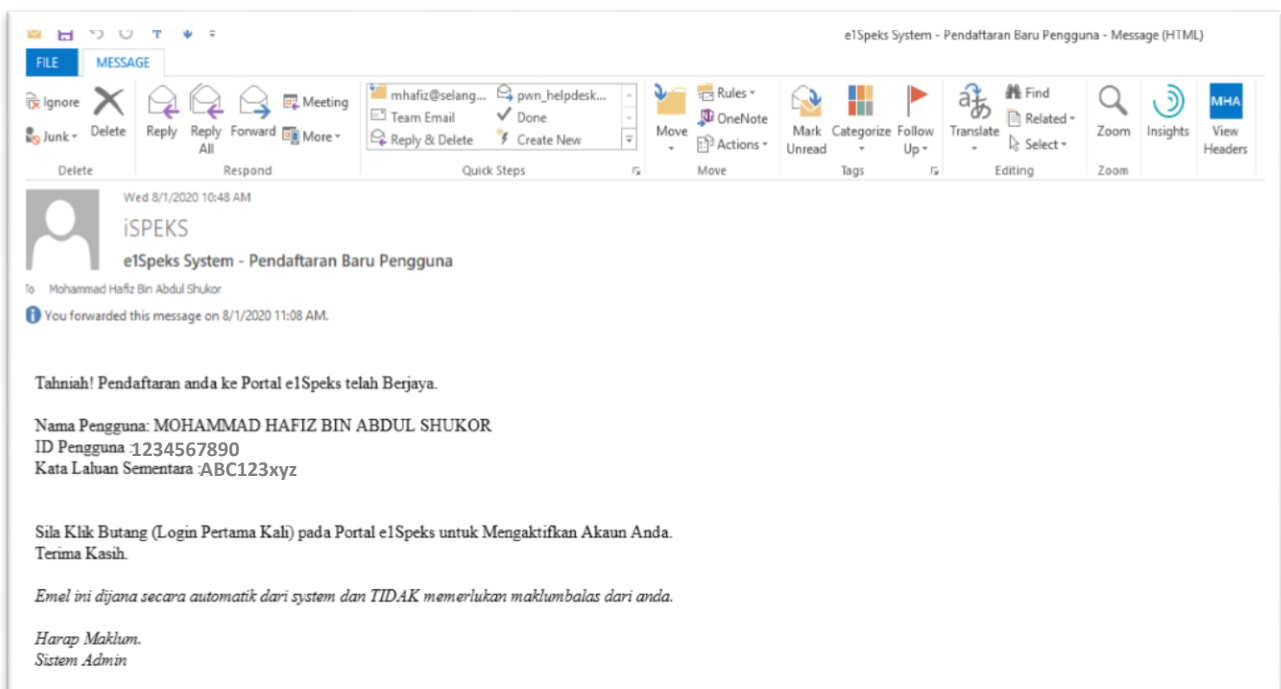
Hantar **Isi Semula** **Keluar**

© Hak Cipta Terpelihara 2016 | JABATAN AKAUNTAN NEGARA MALAYSIA |

Maklumat pengguna berjaya di hantar ke emel yang telah didaftarkan.



Semak pada emel untuk mendapatkan **kata laluan sementara** yang telah di hantar oleh sistem.



Pengguna perlu Log Masuk semula untuk pengaktifan akaun portal → Klik pada butang **Seterusnya**.



PORTAL iSPEKS versi 2.1
Sistem Perakaunan Akruan Kerajaan Negeri

**SELAMAT DATANG KE
PORTAL iSPEKS**
JABATAN AKAUNTAN NEGARA MALAYSIA

Log Masuk

ID Pengguna 1234567890

Seterusnya

Login Kali Pertama Lupa Kata Laluan

Pengenalan

Portal iSPEKS adalah satu produk yang dibangunkan oleh Jabatan Akauntan Negara Malaysia bagi membantu Perbendaharaan Negeri membolehkan pengguna mengakses maklumat status pembayaran, slip gaji dan laporan penyata tahunan melalui internet. Portal iSPEKS mengandungi 3 subsistem iaitu eMaklum, ePayslip dan eEC. Walau bagaimanapun, ke semua modul di dalam Portal iSPEKS boleh diakses melalui satu (1) skrin login.

Pengguna perlu masukkan **kata laluan sementara** yang telah di hantar oleh sistem.



PORTAL iSPEKS versi 2.1
Sistem Perakaunan Akruan Kerajaan Negeri

**SELAMAT DATANG KE
PORTAL iSPEKS**
Excellent Accounting @ Your Service

Log Masuk

Frasa Rahsia :

ID Pengguna 1234567890

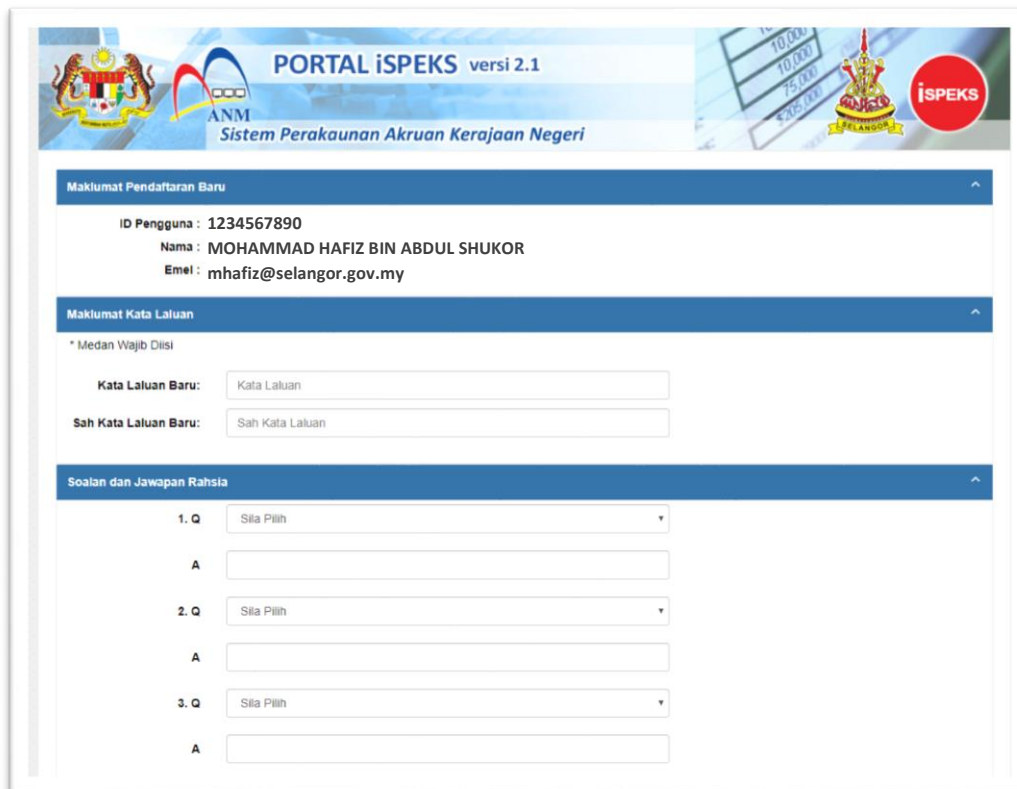
Kata Laluan

Login Keluar

Pengenalan

Portal iSPEKS adalah satu produk yang dibangunkan oleh Jabatan Akauntan Negara Malaysia bagi membantu Perbendaharaan Negeri membolehkan pengguna mengakses maklumat status pembayaran, slip gaji dan laporan penyata tahunan melalui internet. Portal iSPEKS mengandungi 3 subsistem iaitu eMaklum, ePayslip dan eEC. Walau bagaimanapun, ke semua modul di dalam Portal iSPEKS boleh diakses melalui satu (1) skrin login.

Pengguna perlu melengkapkan maklumat yang diperlukan



PORTAL iSPEKS versi 2.1
ANM
Sistem Perakaunan Akruan Kerajaan Negeri

Maklumat Pendaftaran Baru

ID Pengguna : 1234567890
Nama : MOHAMMAD HAFIZ BIN ABDUL SHUKOR
Emel : mhafiz@selangor.gov.my

Maklumat Kata Laluan

* Medan Wajib Diisi

Kata Laluan Baru:

Sah Kata Laluan Baru:

Soalan dan Jawapan Rahsia

1. Q

A

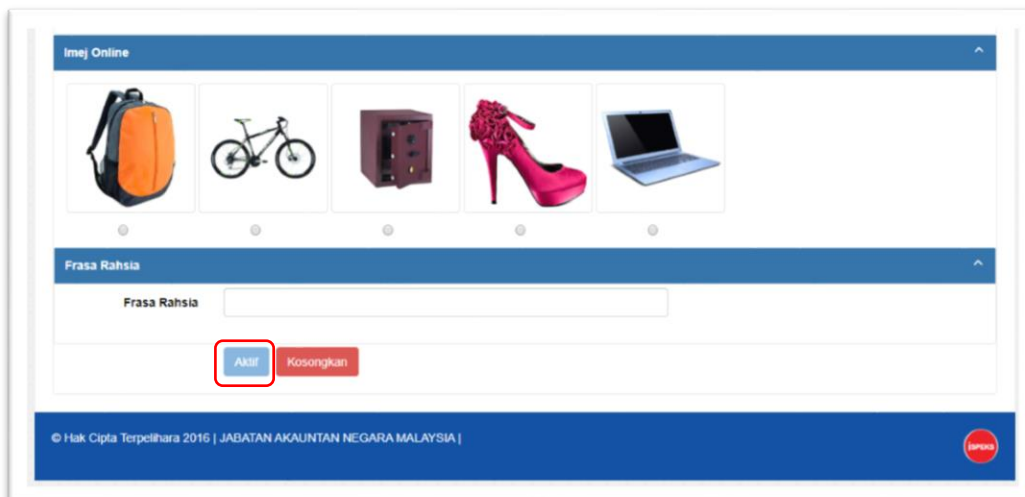
2. Q

A

3. Q

A

Selepas lengkap mengisi maklumat yang diperlukan, pengguna perlu klik pada butang **Aktif**.



Imej Online

Frasa Rahsia

Frasa Rahsia

© Hak Cipta Terpelihara 2016 | JABATAN AKAUNTAN NEGARA MALAYSIA |

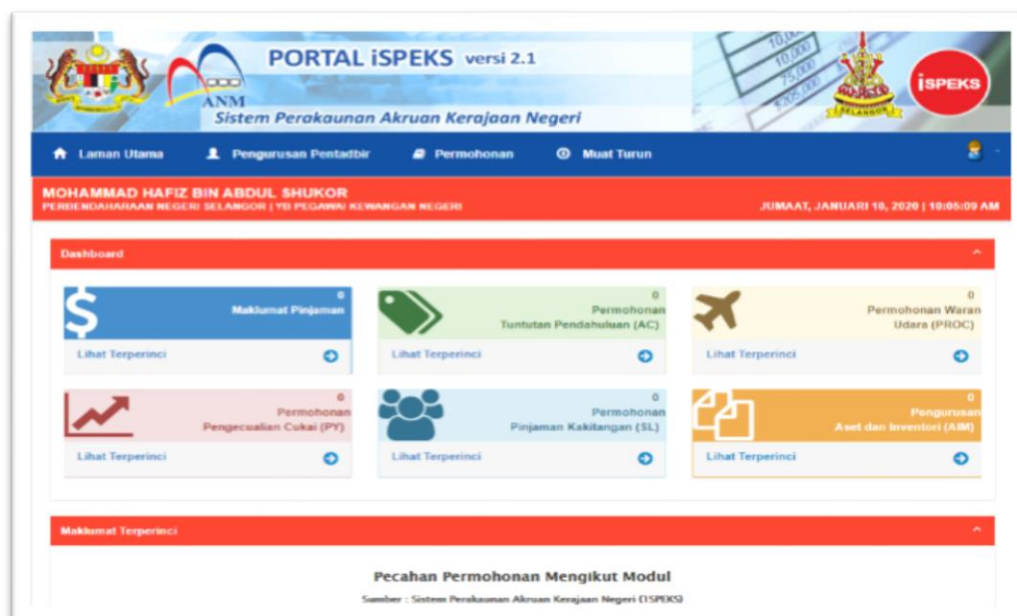
iSPEKS

Pengguna perlu log masuk semula menggunakan **kata laluan yang baru**.



The screenshot shows the login interface of the Portal iSPEKS. At the top, there is a banner with the ANM logo and the text "PORTAL iSPEKS versi 2.1" and "Sistem Perakaunan Akruan Kerajaan Negeri". Below the banner, there is a large graphic with the text "SELAMAT DATANG KE PORTAL iSPEKS" and "JABATAN AKAUNTAN NEGARA MALAYSIA". The login section is titled "Log Masuk" and contains a laptop icon, a "Prasa Rashtra : Movie" dropdown, an "ID Pengguna" field, and a "Kata Laluan" field with the value "1234567890". There are "Login" and "Kembali" buttons. To the right, there is a "Pengenalan" section with a paragraph of text.

Pendaftaran telah berjaya, pengguna boleh menggunakan sistem Portal iSPEKS.



The screenshot shows the dashboard of the Portal iSPEKS. At the top, there is a navigation bar with links: "Laman Utama", "Pengurusan Pentadbir", "Permohonan", and "Muat Turun". Below the navigation bar, there is a header with the user's name "MOHAMMAD HAFIZ BIN ABDUL SHUKOR" and the date "JUMMAT, JANUARI 10, 2020 | 10:05:09 AM". The main content area is titled "Dashboard" and contains six widgets, each with a "Lihat Terperinci" button: "Maklumat Pinjaman", "Permohonan Tuntutan Pendahuluan (AC)", "Permohonan Waran Udara (PROC)", "Permohonan Pengecualian Cukai (PY)", "Permohonan Pinjaman Kakitangan (SL)", and "Permohonan Aset dan Inventori (AIM)". At the bottom, there is a section titled "Maklumat Terperinci" and "Pecahan Permohonan Mengikut Modul" with a source note "Sumber : Sistem Perakaunan Akruan Kerajaan Negeri (iSPEKS)".

Bantuan Helpdesk :

Sebarang masalah boleh diemelkan kepada ispekscare@selangor.gov.my